بسمه تعالی

اطلاعیه

سازمان بورس اوراق بهادار تهران
تالار فرعی

تاریخ: ۸۴/۰۱/۲۱
شماره: ۶۰/۲۸۰۶
پیوست : دارد

شرکت سرمایه‌گذاری توسعه ملی (سهامی عام)
نماد :وتوسم کد : ۱۲-۹۹-۶۵
موضوع : صورت وضعیت پرتفوی سرمایه‌گذاری در تاریخ ۸۳/۰۹/۳۰

به پیوست صورت وضعیت پرتفوی سرمایه‌گذاری در تاریخ ۸۳/۰۹/۳۰ که توسط شرکت سرمایه‌گذاری توسعه ملی (سهامی عام) تهیه و طی نامهٔ شمارهٔ ۱۰/س ت م مورخ ۸۴/۰۱/۱۷ ارسال گردیده است بشرح زیر ایفاد می گردد.

۱- وضعیت پرتفوی سرمایه‌گذاری به تفکیک صنعت در تاریخ ۸۳/۰۹/۳۰

۲- وضعیت پرتفوی سرمایه‌گذاری در شرکت‌ها در تاریخ ۸۳/۰۹/۳۰

۳- صورت ریز معاملات سهام برای یک ماهه منتهی به ۸۳/۰۹/۳۰

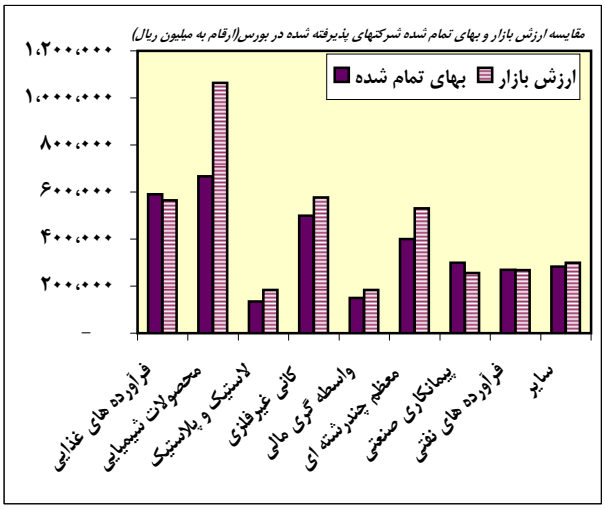

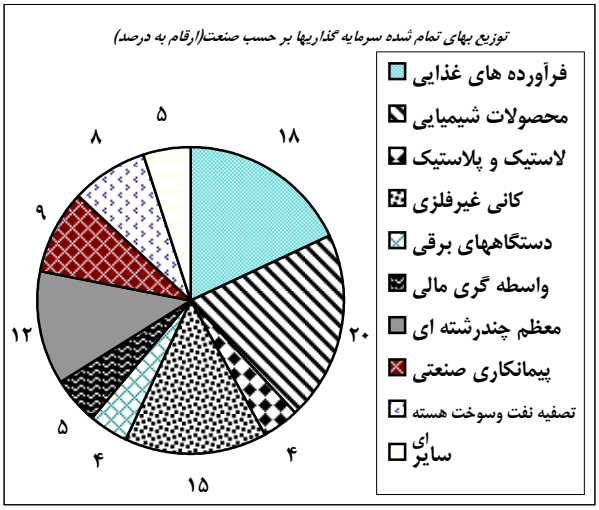

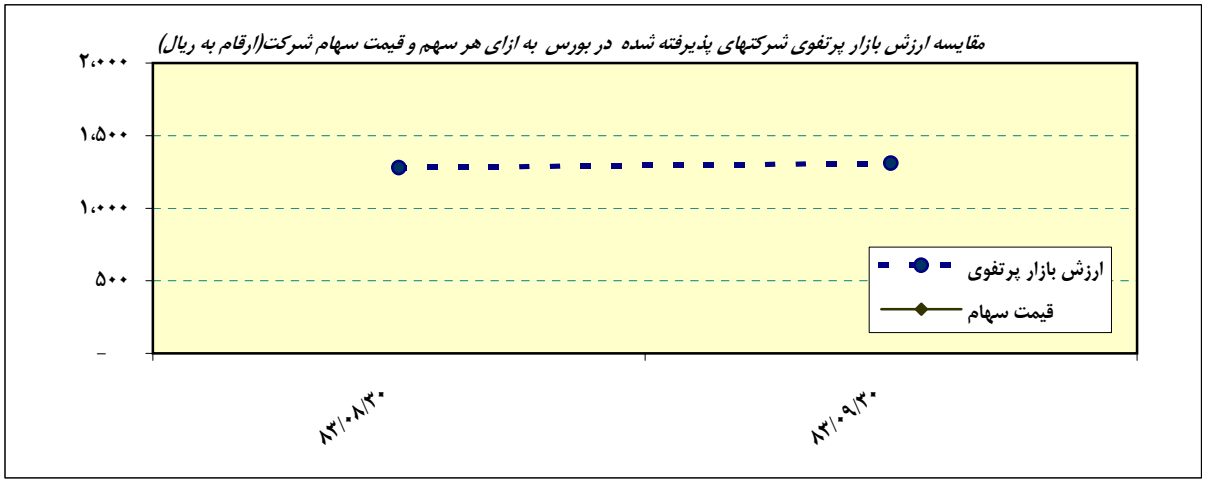

*: نام شرکت در تاریخ ۱۳۸۳/۱۲/۱۵در فهرست نرخ‌های بورس درج گردیده است. با توجه به عدم ارائه پرتفوی درتاریخ ۸۳/۰۸/۳۰ ، ارزش بازارپرتفوی به ازای هرسهم در تاریخ مذکور از مانده ابتدای دوره پرتفوی۸۳/۰۹/۳۰ استخراج گردیده است.

مدیرنظارت بر شرکت‌ها و بررسی سهام
هادی بیدختی

رونوشت:
شرکت سرمایه‌گذاری توسعه ملی (سهامی عام) مدیریت محترم عامل - جهت اطلاع

سازمان بورس اوراق بهادار تهران

شماره اطلاعیه	تاریخ اطلاعیه

شرکت سرمایه گذاری توسعه ملی (سهامی عام)	نماد:	کد :	سرمایه ثبت شده سه هزار میلیارد ریال
دوره ۱۲ ماهه منتهی به ۱۳۸۳/۰۹/۳۰	سال مالی منتهی به ۱۳۸۳/۰۹/۳۰		سرمایه ثبت نشده - م . ریال

صورتخلاصه سرمایه گذاریها

مبلغ به میلیون ریال

شرح سرمایه گذاری	پذیرفته در بورس									خارج از بورس					جمع سرمایه گذاری							
	ابتدای دوره			افزایش (کاهش)		پایان دوره				ابتدای دوره		افزایش (کاهش)	پایان دوره		ابتدای دوره			افزایش (کاهش)		پایان دوره		
	تعداد شرکت	بهای تمام شده	ارزش بازار	بهای تمام شده	ارزش بازار	تعداد شرکت	بهای تمام شده	ارزش بازار	تعداد شرکت	بهای تمام شده	تعداد شرکت	بهای تمام شده	تعداد شرکت	بهای تمام شده	تعداد شرکت	بهای تمام شده	درصد به کل	بهای تمام شده	درصد به کل	تعداد شرکت	بهای تمام شده	درصد به کل
سرمایه گذاری درسهام:																						-
انواع فرآورده های غذایی	۴	۵۳۳,۷۳۰	۵۰۳,۸۵۷	۵۶,۴۷۶	۶۱,۳۲۱	۴	۵۹۰,۲۰۶	۵۶۵,۱۷۸	۰	۰	۰	۰	۰	۰	۴	۵۳۳,۷۳۰	۱۶	۵۶,۴۷۶	۱۴۹.۰۴	۴	۵۹۰,۲۰۶	۱۸
مواد ومحصولات شیمیایی	۱۰	۶۵۵,۲۴۶	۹۴۷,۱۷۹	۱۱,۹۶۵	۱۱۷,۴۳۳	۱۰	۶۶۷,۲۱۱	۱,۰۶۴,۶۱۲	۰	۰	۰	۰	۰	۰	۱۰	۶۵۵,۲۴۶	۲۰	۱۱,۹۶۵	۳۱.۵۸	۱۰	۶۶۷,۲۱۱	۲۰
لاستیک وپلاستیک	۱	۱۳۴,۶۲۵	۱۸۰,۶۵۵	(۲۰۱)	۳,۴۰۵	۱	۱۳۴,۴۲۴	۱۸۴,۰۶۰	۰	۰	۰	۰	۰	۰	۱	۱۳۴,۶۲۵	۴	(۲۰۱)	-۰.۵۳	۱	۱۳۴,۴۲۴	۴
محصولات کانی غیر فلزی	۵	۵۰۰,۵۲۳	۵۹۱,۹۸۱	(۱,۳۳۰)	(۱۴,۴۴۹)	۵	۴۹۹,۱۹۳	۵۷۷,۵۳۲	۰	۰	۰	۰	۰	۰	۵	۵۰۰,۵۲۳	۱۵	(۱,۳۳۰)	-۳.۵۱	۵	۴۹۹,۱۹۳	۱۵
ساخت محصولات فلزی	۲	۵۵,۰۹۶	۳۹,۳۱۴	۰	۷,۹۸۱	۲	۵۵,۰۹۶	۴۷,۲۹۵	۰	۰	۰	۰	۰	۰	۲	۵۵,۰۹۶	۲	۰	-	۲	۵۵,۰۹۶	۲
ساخت دستگا های برقی	۳	۱۲۰,۵۹۸	۱۲۶,۱۳۷	۲۰۱	۲,۲۷۱	۳	۱۲۰,۷۹۸	۱۲۸,۴۰۸	۰	۰	۰	۰	۰	۰	۳	۱۲۰,۵۹۸	۴	۲۰۱	۰.۵۳	۳	۱۲۰,۷۹۸	۴
خودرو وساخت قطعات	۲	۴۲,۲۰۲	۵۱,۵۲۰	۴۹۰	۱,۹۱۸	۳	۴۲,۶۹۳	۵۳,۴۳۷	۰	۰	۰	۰	۰	۰	۲	۴۲,۲۰۲	۱	۴۹۰	۱.۲۹	۳	۴۲,۶۹۳	۱
انبوه سازی املاک ومستغلات	۱	۶۴,۵۵۱	۶۶,۵۱۵	۰	۳,۷۹۴	۱	۶۴,۵۵۱	۷۰,۳۰۹	۰	۰	۰	۰	۰	۰	۱	۶۴,۵۵۱	۲	۰	-	۱	۶۴,۵۵۱	۲
واسطه گری مالی	۳	۱۹۴,۷۲۹	۲۳۳,۷۷۳	(۴۴,۷۰۷)	(۵۰,۴۴۲)	۳	۱۵۰,۰۲۲	۱۸۳,۳۳۲	۰	۰	۰	۰	۰	۰	۳	۱۹۴,۷۲۹	۶	(۴۴,۷۰۷)	-۱۱۷.۹۸	۳	۱۵۰,۰۲۲	۵
شرکت های معظم چند رشته های	۱	۴۰۵,۸۳۴	۵۹۰,۱۶۴	(۵,۹۵۴)	(۵۸,۹۶۴)	۱	۳۹۹,۸۸۰	۵۳۱,۲۰۰	۰	۰	۰	۰	۰	۰	۱	۴۰۵,۸۳۴	۱۲	(۵,۹۵۴)	-۱۵.۷۱	۱	۳۹۹,۸۸۰	۱۲
ماشین آلات وتجهیزات	۱	۲۷۸,۳۰۰	۲۲۹,۵۴۰	۲۰,۹۵۲	۲۵,۵۹۱	۱	۲۹۹,۲۵۱	۲۵۵,۱۳۱	۰	۰	۰	۰	۰	۰	۱	۲۷۸,۳۰۰	۹	۲۰,۹۵۲	۵۵.۲۹	۱	۲۹۹,۲۵۱	۹
فرآورده های نفتی کک وسوخت هستا	۱	۲۶۹,۰۱۲	۲۷۶,۶۴۶	۰	(۸,۱۸۲)	۱	۲۶۹,۰۱۲	۲۶۸,۴۶۴	۰	۰	۰	۰	۰	۰	۱	۲۶۹,۰۱۲	۸	۰	-	۱	۲۶۹,۰۱۲	۸
جمع سرمایه گذاری درسهام	۳۴	۳,۲۵۴,۴۴۶	۳,۸۳۷,۲۸۰	۳۷,۸۹۳	۹۱,۶۷۸	۳۵	۳,۲۹۲,۳۳۸	۳,۹۲۸,۹۵۸	۰	۰	---	۰	۰	۰	۳۴	۳,۲۵۴,۴۴۶	۱۰۰	۳۷,۸۹۳	۱۰۰	۳۵	۳,۲۹۲,۳۳۹	۱۰۰
سایرسرمایه گذاریها: اوراق مشارکت							۰															
سایرسرمایه گذاریها: مشارکتهای مدنی							۰															
سایرسرمایه گذاریها: سایرفعالیتها							۰															
جمع کل سرمایه گذاریها		۳,۲۵۴,۴۴۶	۳,۸۳۷,۲۸۰	۳۷,۸۹۳	۹۱,۶۷۸		۳,۲۹۲,۳۳۹	۳,۹۲۸,۹۵۸	۰	۰	---	۰	۰	۰	۳۴	۳,۲۵۴,۴۴۶	۱۰۰	۳۷,۸۹۳	۱۰۰		۳,۲۹۲,۳۳۹	۱۰۰
ارزش بازارشرکتهای پذیرفته شده دربورس برای هر سهم براساس آخرین سرمایه شرکت - ریال																						۱,۳۱۰

مدیرعامل	تاریخ تهیه :	حسابرس	تاریخ بررسی

سازمان بورس اوراق بهادار تهران

شماره اطلاعیه	تاریخ اطلاعیه

شرکت سرمایه گذاری توسعه ملی (سهامی عام)	نماد:	کد :	سرمایه ثبت شده سه هزار میلیارد ریال
دوره ۱۲ ماهه منتهی به ۱۳۸۳/۰۹/۳۰	سال مالی منتهی به ۱۳۸۳/۰۹/۳۰		سرمایه ثبت نشده - م . ریال

وضعیت پرتفوی سهام شرکت‌های پذیرفته شده در بورس در پایان دوره

مبلغ به میلیون ریال

ردیف	عطف	نام شرکت	ابتدای دوره		تغییرات		پایان دوره				بهای	ارزش بازار	درآمدهرسهم- ریال	
			بهای تمام شده	ارزش بازار	بهای تمام شده	ارزش بازار	درصد مالکیت	بهای تمام شده	ارزش بازار	افزایش کاهش	مام شده هرسهم ریال	هرسهم ریال	سال قبل	سال جاری
۱		صنعتی دریایی ایران	۲۷۸,۳۰۰	۲۲۹,۵۴۰	۲۰,۹۵۲	۲۵,۵۹۱	۲.۹۸	۲۹۹,۲۵۱	۲۵۵,۱۳۱	(۴۴,۱۲۰)	۱۰,۶۷۳	۹,۰۹۹		
۲		سرمایه گذاری مسکن	۶۴,۵۵۱	۶۶,۵۱۵	۰	۳,۷۹۴	۲.۰۸	۶۴,۵۵۱	۷۰,۳۰۹	۵,۷۵۸	۷,۷۷۶	۸,۴۷۰	۰	۲۵۰
۳		مارگارین	۹۱,۲۲۷	۸۸,۵۹۷	۰	(۷۱۹)	۱۳.۶۱	۹۱,۲۲۷	۸۷,۸۷۸	(۳,۳۴۹)	۵,۵۸۵	۵,۳۸۰	۰	۰
۴		صنعتی بهشهر	۱۲,۴۲۲	۱۰,۹۵۹	۰	۴	۱.۰۲	۱۲,۴۲۲	۱۰,۹۶۳	(۱,۴۵۹)	۶,۳۷۰	۵,۶۲۲	۰	۰
۵		دشت مرغاب	۳,۴۴۳	۴,۹۳۰	۰	۱۵۷	۴.۹۳	۳,۴۴۳	۵,۰۸۷	۱,۶۴۴	۲,۳۲۷	۳,۴۴۹	۰	۰
۶		پاکسان	۵۱,۹۷۷	۶۰,۲۹۰	(۱,۶۴۲)	۹,۰۷۲	۱۰.۱۶	۵۰,۳۳۵	۶۹,۳۶۲	۱۹,۰۲۷	۳,۶۶۸	۵,۰۵۵	۰	۴۰۰
۷		ایران خودرو	۰	۰	۴۹۰	۴۷۰	۰.۰۰	۴۹۰	۴۷۰	(۲۰)	۵,۰۸۳	۴,۸۷۷	۰	۰
۸		صنایع شیمیایی ایران	۴,۲۵۴	۵,۴۳۵	۰	(۳۲۲)	۰.۲۰	۴,۲۵۴	۵,۱۱۳	۸۵۹	۸,۴۱۴	۱۰,۱۱۳	۰	۴۴۰
۹		داروسازی جابرین حیان	۳۹,۸۴۲	۵۳,۴۴۴	۰	۱۵,۱۱۵	۸.۰۸	۳۹,۸۴۲	۶۸,۵۵۹	۲۸,۷۱۷	۶,۸۴۸	۱۱,۷۸۴	۰	۰
۱۰		کف	۶۳,۱۰۷	۶۰,۶۴۱	۰	۱۱,۹۹۴	۱۵.۲۲	۶۳,۱۰۷	۷۲,۶۳۵	۹,۵۲۸	۳,۰۰۴	۳,۴۵۸	۰	۲۰۰
۱۱		دراروسازی اسوه	۱۳,۰۲۴	۱۲,۹۴۰	۷	۴,۴۲۲	۱۲.۹۸	۱۳,۰۳۱	۱۷,۳۶۲	۴,۳۳۰	۵,۵۷۷	۷,۴۳۰	۰	۰
۱۲		پتروشیمی خارک	۵۶,۱۲۶	۷۳,۴۵۲	۱۵,۳۶۸	۱۴,۹۱۳	۰.۴۹	۷۱,۴۹۴	۸۸,۳۶۴	۱۶,۸۷۰	۱۲,۱۹۵	۱۵,۰۷۳	۰	۰
۱۳		پتروشیمی اراک	۳۳۹,۱۹۶	۵۹۰,۱۹۹	(۱,۵۵۲)	۶۰,۰۹۸	۶.۹۰	۳۳۷,۶۴۵	۶۵۰,۲۹۷	۳۱۲,۶۵۳	۸,۲۰۳	۱۵,۷۹۸	۰	۰
۱۴		دوده صنعتی	۵۵,۲۷۴	۶۶,۴۸۸	۰	(۳,۳۴۸)	۹.۰۰	۵۵,۲۷۴	۶۳,۱۴۰	۷,۸۶۶	۲۰,۴۷۲	۲۳,۳۸۵	۰	۰
۱۵		کیمیدارو	۳۱,۷۶۱	۲۳,۰۰۹	(۱۰۴)	۵,۷۷۱	۱۰.۷۰	۳۱,۶۵۷	۲۸,۷۷۹	(۲,۸۷۸)	۸,۴۷۹	۷,۷۰۸	۰	۰
۱۶		نفت بهران	۲۶۹,۰۱۲	۲۷۶,۶۴۶	۰	(۸,۱۸۲)	۹.۹۴	۲۶۹,۰۱۲	۲۶۸,۴۶۴	(۵۴۸)	۳۰,۰۸۴	۳۰,۰۲۳		
۱۷		لاستیک کرمان	۱۳۴,۶۲۵	۱۸۰,۶۵۵	(۲۰۱)	۳,۴۰۵	۱۷.۵۱	۱۳۴,۴۲۴	۱۸۴,۰۶۰	۴۹,۶۳۶	۲,۶۶۶	۳,۶۵۱	۰	۰
۱۸		سیمان مازندران	۹۴,۷۱۷	۱۰۴,۵۱۱	۰	۱۳	۴.۸۰	۹۴,۷۱۷	۱۰۴,۵۲۴	۹,۸۰۷	۲۱,۵۹۱	۲۳,۸۲۷	۰	۰
۱۹		سیمان کرمان	۸۶,۱۰۵	۱۲۸,۱۵۰	۰	(۱۹,۸۴۴)	۴.۴۵	۸۶,۱۰۵	۱۰۸,۳۰۶	۲۲,۲۰۱	۱۷,۵۴۸	۲۲,۰۷۲	۰	۰
۲۰		سیمان شمال	۱۲۴,۰۵۰	۱۵۵,۸۶۹	(۱,۳۳۰)	۱۶,۱۸۰	۵.۴۱	۱۲۲,۷۲۰	۱۷۲,۰۴۹	۴۹,۳۲۹	۲۴,۹۶۹	۳۵,۰۰۶	۰	۰
۲۱		سیمان فارس وخوزستان	۱۰۸,۸۲۱	۱۱۸,۹۷۴	۰	(۱۰,۷۹۸)	۰.۴۹	۱۰۸,۸۲۱	۱۰۸,۱۷۶	(۶۴۶)	۱۵,۹۴۳	۱۵,۸۴۸	۰	۰
۲۲		سیمان قائن	۸۶,۸۲۹	۸۴,۴۷۷	۰	۰	۴.۸۹	۸۶,۸۲۹	۸۴,۴۷۷	(۲,۳۵۲)	۶۶,۶۹۰	۶۴,۸۸۳	۰	۰
۲۳		ماشین سازی اراک	۳۷	۳۷	۰	۰	۰.۰۱	۳۷	۳۷	۰	۱,۸۶۱	۱,۸۳۰		
۲۴		صنایع آذرآب	۵۵,۰۵۹	۳۹,۲۷۷	۰	۷,۹۸۱	۷.۰۰	۵۵,۰۵۹	۴۷,۲۵۸	(۷,۸۰۰)	۲,۶۲۱	۲,۲۵۰	۰	۰
۲۵		کابل مخابراتی شهید قندی	۳۷,۶۳۹	۳۷,۷۵۹	۲۳۱	۲,۷۹۸	۴.۲۹	۳۷,۸۷۰	۴۰,۵۵۷	۲,۶۸۷	۸,۷۷۳	۹,۳۹۵		
۲۶		ایران ترانسفو	۷۹,۶۴۷	۸۴,۶۸۰	۰	(۴۹۷)	۳.۳۸	۷۹,۶۴۷	۸۴,۱۸۳	۴,۵۳۶	۷,۸۴۶	۸,۲۹۳	۰	۱,۰۰۰
۲۷		موتوژن	۳,۳۱۲	۳,۶۹۷	(۳۱)	(۲۹)	۱.۹۰	۳,۲۸۱	۳,۶۶۸	۳۸۷	۳,۰۷۰	۳,۴۳۲	۰	۰
۲۸		گروه بهمن	۴,۳۵۴	۴,۸۲۲	۰	۵۸۳	۰.۰۷	۴,۳۵۴	۵,۴۰۴	۱,۰۵۰	۴,۱۷۸	۵,۱۸۵	۰	۴۲۰
۲۹		چرخشگر	۳۷,۸۴۸	۴۶,۶۹۸	۰	۸۶۵	۱۰.۹۶	۳۷,۸۴۸	۴۷,۵۶۲	۹,۷۱۴	۱۱,۵۱۴	۱۴,۴۶۹	۰	۰
۳۰		سرمایه گذاری البرز	۶۸۶	۱,۲۸۲	(۱۱۲)	(۲۸۱)	۰.۰۵	۵۷۳	۱,۰۰۱	۴۲۸	۳,۲۱۰	۵,۶۰۶	۰	۵۳
۳۱		سرمایه گذاری ملی	۱۱۶,۱۱۶	۱۴۴,۱۱۰	(۵۰,۶۰۷)	(۶۱,۳۹۲)	۲.۱۶	۶۵,۵۰۹	۸۲,۷۱۹	۱۷,۲۱۰	۶,۳۳۳	۷,۹۹۷	۰	۰
۳۲		توسعه صنایع بهشهر	۴۲۶,۶۳۹	۳۹۹,۳۷۱	۵۶,۴۷۶	۶۱,۸۷۹	۶.۸۲	۴۸۳,۱۱۵	۴۶۱,۲۵۰	(۲۱,۸۶۵)	۴,۶۸۳	۴,۴۷۱	۰	۱,۲۰۰
۳۴		بانک اقتصاد نوین	۴۷,۴۷۲	۴۷,۳۳۷	۰	(۲,۳۹۶)	۰.۹۵	۴۷,۴۷۲	۴۴,۹۴۱	(۲,۵۳۲)	۱۰,۰۲۵	۹,۴۹۰	۰	۰
۳۵		سرمایه گذاری نیرو	۳۱,۱۴۲	۴۲,۳۲۷	۵,۹۰۰	۱۳,۳۴۶	۴.۹۲	۳۷,۰۴۲	۵۵,۶۷۲	۱۸,۶۳۱	۳,۱۳۹	۴,۷۱۸	۰	۰
۳۶		سرمایه گذاری بانک ملی ایران	۴۰۵,۸۳۴	۵۹۰,۱۶۴	(۵,۹۵۴)	(۵۸,۹۶۴)	۲.۴۹	۳۹۹,۸۸۰	۵۳۱,۲۰۰	۱۳۱,۳۲۱	۵,۹۵۴	۷,۹۰۹	۰	۱۳۵
		جمع	۳,۲۵۴,۴۴۶	۳,۸۳۷,۲۸۰	۳۷,۸۹۳	۹۱,۶۷۸		۳,۲۹۲,۳۳۸	۳,۹۲۸,۹۵۸	۶۳۶,۶۲۰				

مدیرعامل	تاریخ تهیه:	حسابرس	تاریخ بررسی

سازمان بورس اوراق بهادار تهران

شماره اطلاعیه	تاریخ اطلاعیه

شرکت سرمایه گذاری توسعه ملی (سهامی عام)	نماد :	کد:	سرمایه ثبت شده سه هزار میلیارد ریال
دوره ۱۲ ماهه منتهی به :۱۳۸۳/۰۹/۳۰	سال مالی منتهی به ۱۳۸۳/۹/۳۰		سرمایه ثبت نشده -م ریال

صورت ریزمعاملات سهام- تحصیل شده

مبلغ به میلیون ریال

نام شرکت	درصد مالکیت ابتدای دوره	سهام تحصیل شده						درصد مالکیت پایان دوره	ارزش بازار	
		تاریخ	درصد	قیمت هرسهم	بهای تمام شده				ارزش هرسهم	ارزش کل
		تحصیل	مالکیت	ریال	پذیرفته شده دربورس	خارج ازبورس			ریال	میلیون ریال
پتروشیمی خارک	۰.۴۹	طی ماه	۰.۱۰	۱۵,۳۶۸	۱۵,۳۶۸	۰		۰.۵۹	۱۵,۰۷۳	۸۸,۳۶۴
لاستیک کرمان	۱۷.۵۱	طی ماه	۰.۰۱	۳,۴۰۹	۶۸	۰		۱۷.۴۷	۳,۶۵۱	۱۸۴,۰۶۰
صنعتی دریایی ایران***	۲.۸۹	طی ماه	۱.۴۴	۱,۵۴۳	۲۰,۹۵۲	۰		۴.۳۴	۹,۰۹۹	۲۵۵,۱۳۱
پتروشیمی اراک	۶.۹۰	طی ماه	۰.۰۱	۱۵,۶۲۷	۱,۰۷۳	۰		۶.۸۶	۱۵,۸۹۸	۶۵۰,۲۹۷
کیمیدارو	۱۰.۷۰	طی ماه	۰.۰۳	۶,۵۴۳	۶۵	۰		۱۰.۶۷	۷,۲۵۶	۲۸,۷۷۹
کابل مخابرتی شهید قندی	۴.۲۹	طی ماه	۰.۰۳	۸,۵۶۳	۲۳۱	۰		۴.۳۲	۹,۵۱۹	۴۰,۵۵۷
داروسازی اسوه	۱۲.۹۸	طی ماه	۰.۰۱	۷,۰۵۳	۷	۰		۱۲.۹۸	۷,۴۳۰	۱۷,۳۶۲
سرمایه گذاری ملی	۲.۱۶	طی ماه	۰.۰۰	۸,۴۶۰	۲۰۲	۰		۱.۲۲	۸,۰۵۹	۸۲,۷۱۹
گروه بهمن ***	۰.۰۷	طی ماه	۰.۰۱	۰	۰	۰		۰.۰۷	۵,۲۳۲	۵,۴۰۴
توسعه صنایع بهشهر	۶.۸۲	طی ماه	۱.۰۰	۴,۲۸۶	۵۶,۴۷۶	۰		۷.۸۱	۴,۱۴۰	۴۶۱,۲۵۰
سرمایه گذاری نیرو***	۴.۹۲	طی ماه	۲.۴۶	۱,۰۰۰	۵,۹۰۰			۷.۳۸	۴,۶۱۱	۵۵,۶۷۲
ایران خودرو	-	طی ماه	۰.۰۰	۵,۰۸۳	۴۹۰			۰.۰۰	۴,۹۵۵	۴۷۰
جمع					۱۰۰,۸۳۳	۰				

** اصلاح مانده دوره قبل

*** افزایش سرمایه

صورت ریز معاملات سهام - واگذار شده

نام شرکت	درصد مالکیت ابتدای دوره	سهام واگذار شده						درصد مالکیت پایان دوره
		تاریخ واگذاری	درصد مالکیت	بهای تمام شده هرسهم-ریال	مبلغ بهای تمام شده	مبلغ واگذاری	سود - زیان واگذاری	
پاکسان	۱۰.۵۰	طی ماه	۰.۳۳	۳,۶۶۸	۱,۶۴۲	۲,۲۳۴	۵۹۲	۱۰.۱۶
پتروشیمی اراک	۶.۹۰	طی ماه	۰.۰۵	۸,۲۰۳	۲,۶۲۵	۴,۹۲۸	۲,۳۰۳	۶.۸۶
کیمیدارو	۱۰.۷۰	طی ماه	۰.۰۶	۸,۴۷۹	۱۷۰	۱۴۰	-۳۰	۱۰.۶۷
سرمایه گذاری ملی	۲.۱۶	طی ماه	۰.۹۴	۶,۳۲۸	۵۰,۸۰۸	۶۶,۴۲۹	۱۵,۶۲۰	۱.۲۲
سیمان شمال	۵.۴۱	طی ماه	۰.۰۶	۲۴,۹۶۹	۱,۳۳۰	۱,۸۰۱	۴۷۱	۵.۳۵
لاستیک کرمان	۱۷.۵۱	طی ماه	۰.۰۵	۱,۷۵۴	۲۶۹	۳۶۱	۹۲	۱۷.۴۷
موتوژن	۱.۹۰	طی ماه	۰.۰۲	۳,۰۷۰	۳۱	۳۶	۵	۱.۸۹
سرمایه گذاری البرز	۰.۰۵	طی ماه	۰.۰۱	۳,۲۱۰	۱۱۲	۱۹۷	۸۵	۰.۰۴
سرمایه گذاری بانک ملی	۲.۴۹	طی ماه	۰.۰۴	۵,۹۵۴	۵,۹۵۴	۸,۳۰۷	۲,۳۵۳	۲.۴۵
جمع					۶۲,۹۴۰	۷۶,۱۲۶	۱۹,۱۴۰	

مدیر عامل	تاریخ تهیه :	حسابرس	تاریخ بررسی